

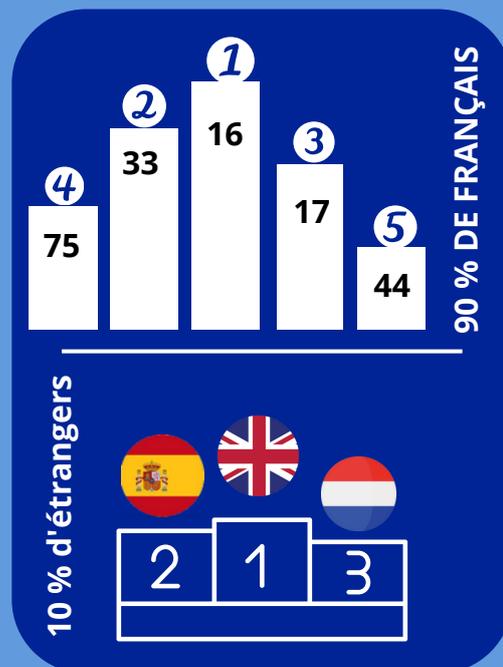
Tableau de bord

Pays d'Angoulême

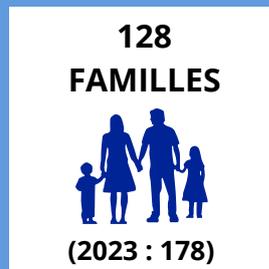
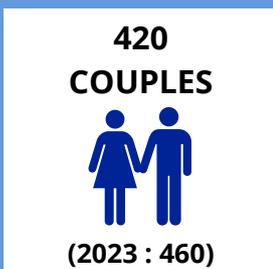
Oct. 2024

ACCUEIL

Evaluation par rapport à la même période de l'année N-1



> TYPOLOGIE

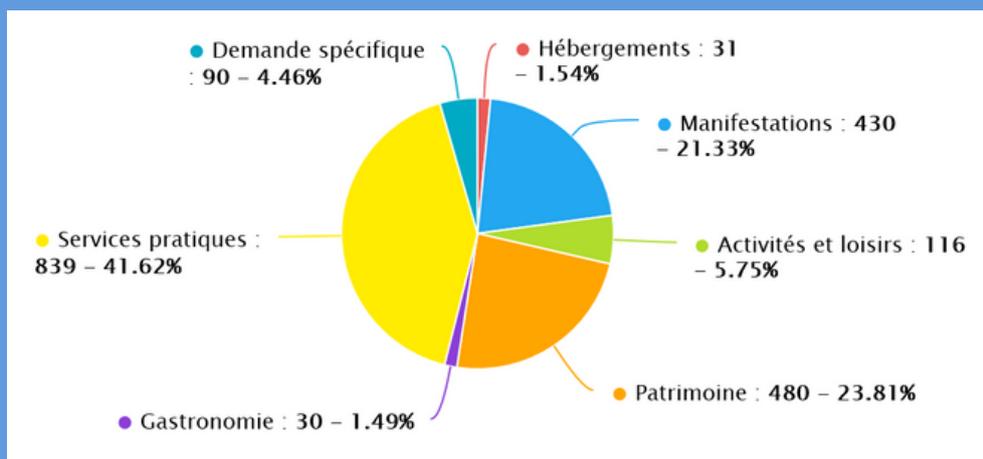


> DURÉE DE SÉJOUR

2024 :	390 34 %	275 24 %	99 8.5 %	83 7 %	9 0.5 %
	LOCAL	EXCURSIONNISTE	1 NUIT	2/6 NUITS	7 NUITS
2023 :	658	264	126	177	19

PROFIL

> THÉMATIQUES



> TRANCHES D'AGE

20 à 30 ans	51 demandes / 4.5 %
30 à 50 ans	276 demandes / 24 %
50 ans et +	711 demandes / 61 %

Tableau de bord

Pays d'Angoulême

Oct. 2024

VENTES

BILLETTERIE

OTPA & PARTENAIRES

Oct. 2024

8 011,40 €

Oct. 2023

6 606 €

BOUTIQUE

Oct. 2024

1 315,44 €

Oct. 2023

1 159,93 €

VISITES GUIDÉES OT

80 pers.

(2023 : 79 pers.)

TRÉSOR CATHÉDRALE

399 pers.

(2023 : 398 pers.)

Billets d'entrée pour les musées d'Angoulême

47 billets

GROUPES

Oct. 2024

3 548,40 €

Oct. 2023

3 991 €

9

GROUPES ACCUEILLIS

236 pers.

(2023 : 8/156 pers.)

SITES WEB



> 34 661 Utilisateurs

(+ 3 % par rapport à septembre 2024)

(+ 32 % par rapport à octobre 2023)

(+ 104 % par rapport à octobre 2022)

> 83 266 Pages vues

(+ 3,5 % par rapport à septembre 2024)

(- 0,5 % par rapport à octobre 2023)

(+ 90.5 % par rapport à octobre 2022)

RESEAUX SOCIAUX



15 991 Fans

+ 45 fans en 1 mois

+ 8 % par rapport à octobre 2023

Couverture* : 37 957 personnes



5 225 Followers

+ 64 followers en 1 mois

+ 12 % par rapport à octobre 2023

Couverture* : 4 357 personnes

*nombre de personnes qui ont vu du contenu issu de notre page